

## QUIZIZZ

### QU'EST-CE QUE QUIZIZZ ?

C'est un outil en ligne qui permet de générer des quiz ludiques, en quelques minutes.

Les élèves ne perçoivent pas cette utilisation comme de réelles évaluations, mais plutôt comme un jeu « bon enfant » qu'il faut réussir.

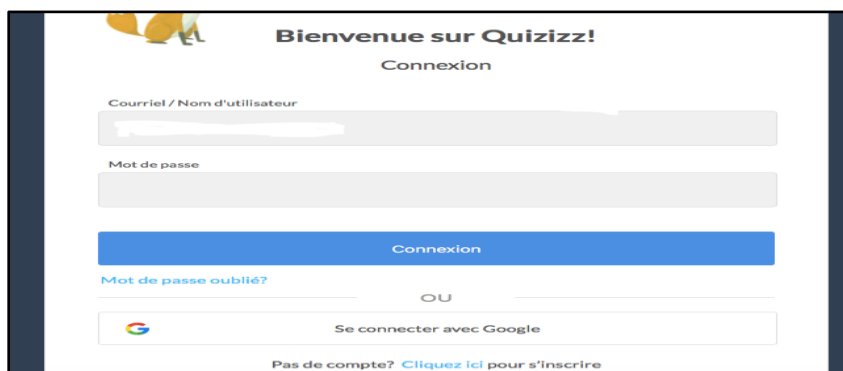
L'apprenant entre un code à six chiffres sur le site ou dans l'application, puis la « partie » commence. Il doit répondre en un temps limité aux questions et, au fur et à mesure, il voit son rang dans le groupe.

1

## 1. COMMENT CRÉER SON QUIZIZZ ?

### 1.1. S'inscrire ou se connecter

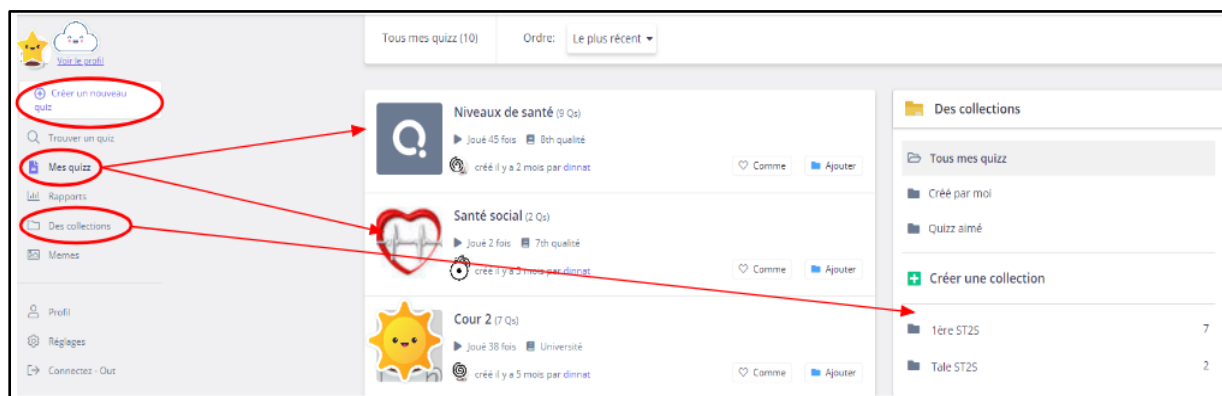
- Dans un moteur de recherche, saisir : [www.quizizz.com](http://www.quizizz.com)
- Et créer votre compte.



Quand l'inscription est faite, la première page d'accueil est le tableau de bord du Quizizz.

Sur cette page, vous avez la possibilité :

- de visualiser l'ensemble de vos quiz "*mes quiz*" et de vos collections (dossiers dans lesquels vous pouvez classer vos quiz par thématiques),
- de voir votre profil,
- ou de procéder aux réglages de votre compte.



### 1.2. Comment créer un quizz ?

- Cliquer sur “Créer un nouveau quizz”,
- Lui attribuer un nom.



**Créons un quizz!**

Commençons par nommer ce quizz. Voulez-vous commencer un jeu à la place?

Entrez le nom du quizz \*

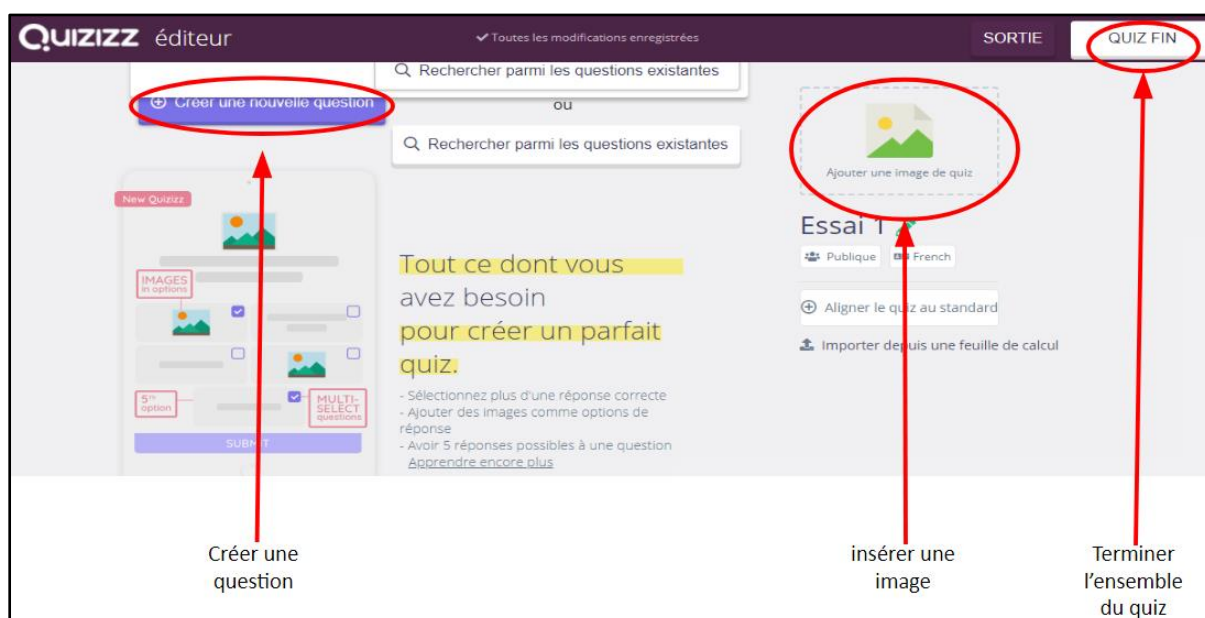
La langue : French

☐ Aligner le quizz sur les normes

Annuler sauvegarder

Ne vous inquiétez pas, vous pourrez apporter des modifications plus tard.

2



**Quizizz éditeur**

✓ Toutes les modifications enregistrées

SORTIE QUIZ FIN

Créer une nouvelle question

Ajouter une image de quizz

insérer une image

Terminer l'ensemble du quizz

- Rédiger les questions et choisir des modalités de réponses

Rédiger la question

2 modalités de réponse

Réponse unique: les élèves sélectionnent une bonne option.  
Sélection multiple: les étudiants doivent sélectionner toutes les options correctes pour que cela soit correct.

Faire un quiz est dans l'ensemble :

Option de réponse 1: plutôt assez simple  
Option de réponse 2: très compliqué  
Option de réponse 3: demande un peu de temps  
Option de réponse 4: n'a aucun intérêt

+ Ajouter une option de réponse

Normes

10 secondes

ANNULER

ENREGISTRER

Faire un quiz est dans l'ensemble :

plutôt assez simple  
très compliqué  
demande un peu de temps  
n'a aucun intérêt

SOUMETTRE

Sélectionner les bonnes réponses (ici exemple d'un "choix multiple")

Paramétrer le temps maximum pour répondre

Enregistrer la question

Ce que visualisent les étudiants sur le portable ou tablette

3

- Puis créer de nouvelles questions

Créer une nouvelle question

ou

Rechercher parmi les questions existantes

Question 1

modifier

Faire un quiz est dans l'ensemble

répondre aux choix

Simple

Complicé

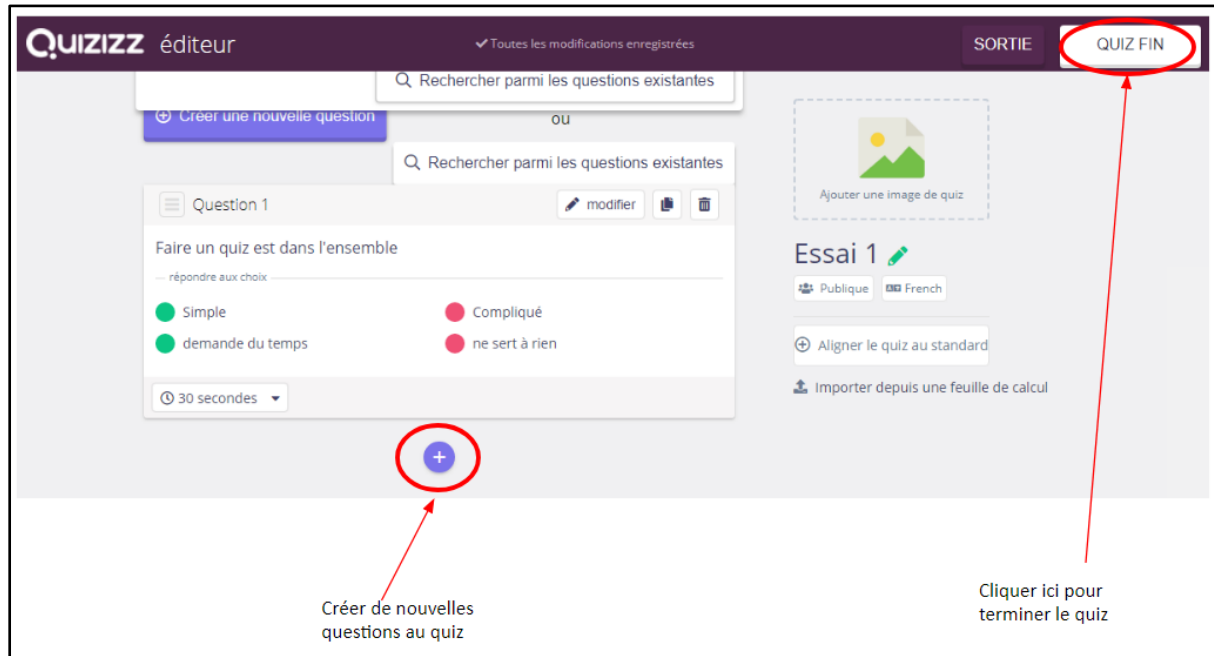
demande du temps

ne sert à rien

30 secondes

+

Créer de nouvelles questions au quiz



- Enregistrer le niveau et le domaine de votre classe en complétant cette fenêtre

Détails du questionnaire

Sélectionnez la gamme de notes

From

KG

1st

2nd

3rd

4th

5th

6th

7th

8th

9th

Sujets pertinents

English

Physics

Chemistry

Biology

Science

Computers

Geography

History

Social Studies

Professional Development

Arts

Fun

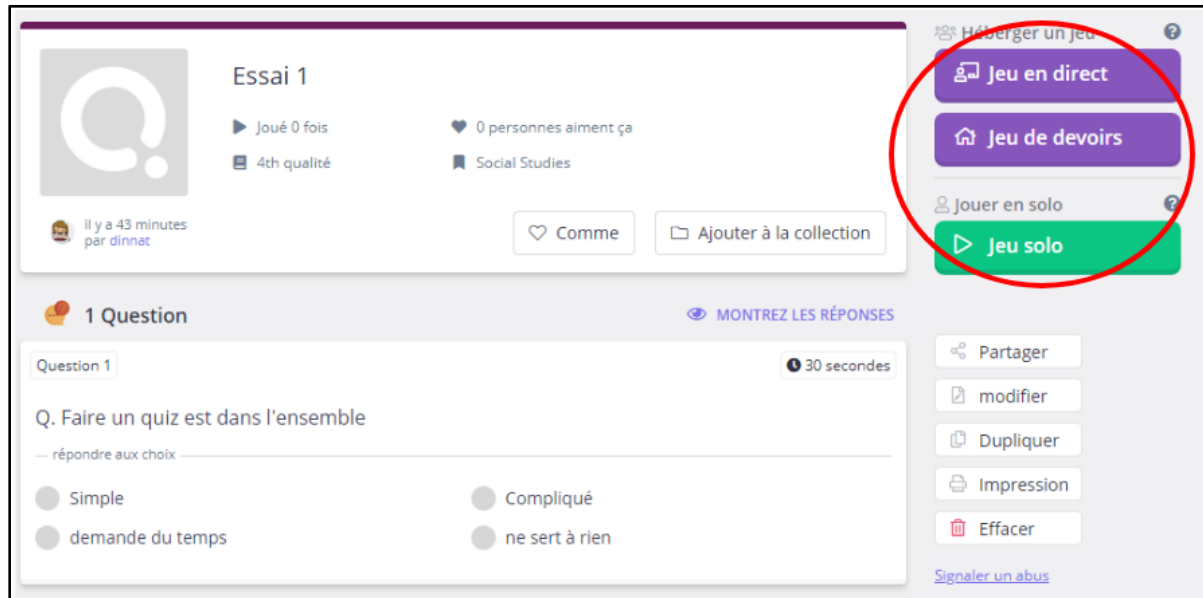
More...

Enregistrer les détails

Annuler

### 2. LES DIFFÉRENTES POSSIBILITÉS DE JOUER

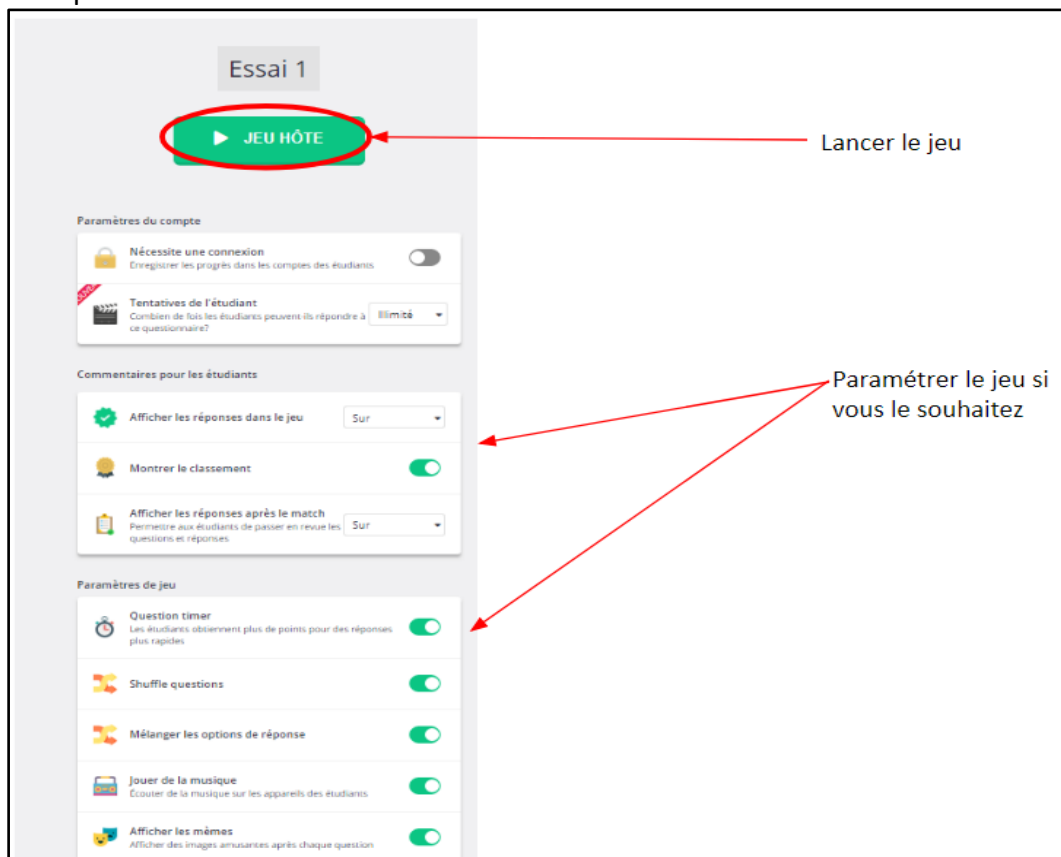
Vous pouvez faire jouer les élèves de trois façons différentes :



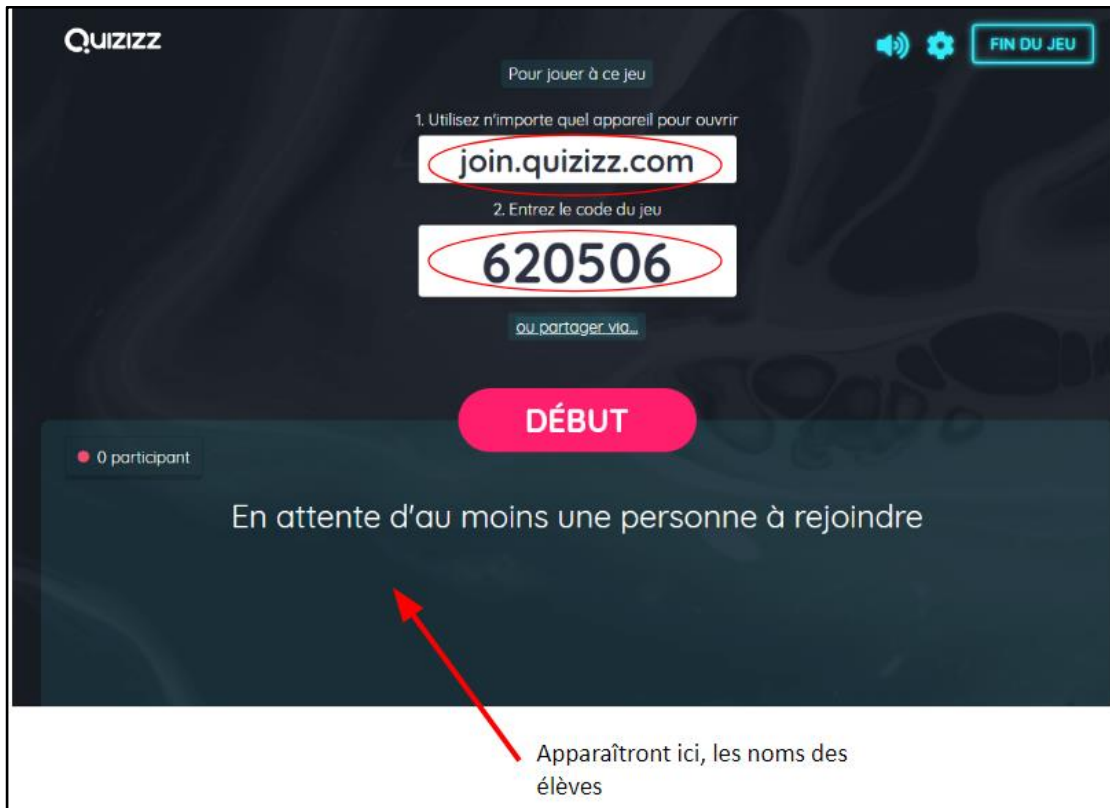
5

#### 2.1. Quizz en classe

- Cliquer sur “Jeu en direct”

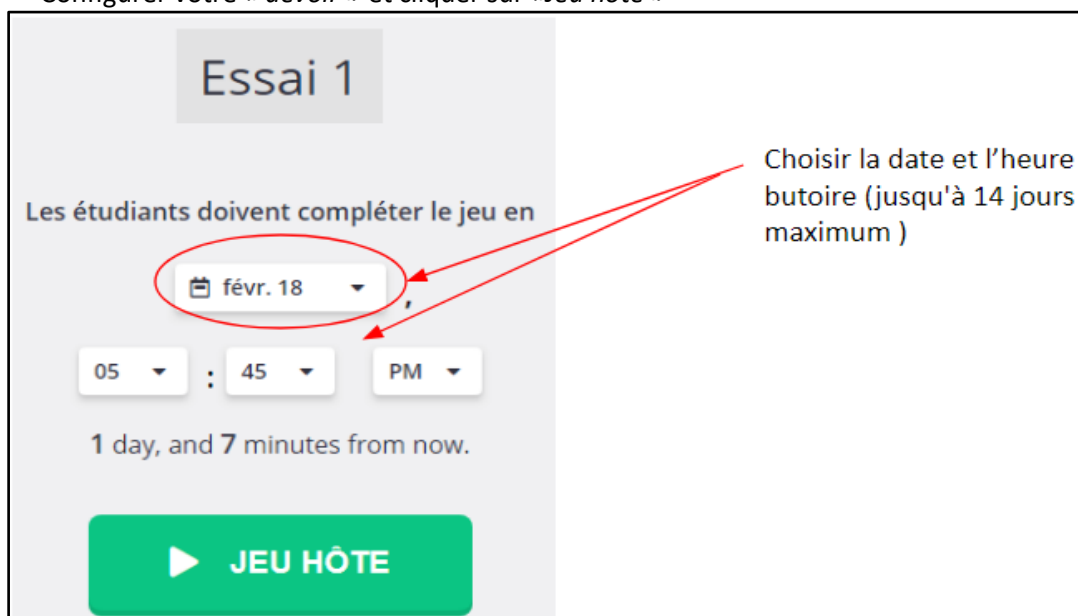


- Demander aux élèves d'aller sur "join.quizizz.com" et ensuite de saisir le code du jeu
- Lorsque tous les élèves ont rejoint le jeu, cliquer sur « DEBUT »



### 2.2. Quizz en « devoir »

- Cliquer sur « Devoirs »
- Configurer votre « devoir » et cliquer sur « Jeu hôte »



- Ensuite, partager le code ou le lien avec vos apprenants



### 2.3. Jeu solo

Les élèves peuvent jouer seuls mais depuis un compte qu'ils ont créé.

*Remarque :*

- *A chaque nouvelle partie, les codes du jeu changent.*
- *Vous pouvez télécharger les résultats des élèves sur Excel une fois la partie terminée.*

## 3. EXPLOITATIONS PÉDAGOGIQUES DE QUIZIZZ

**Quizizz est un logiciel qui permet aux enseignants :**

- de proposer des évaluations formatives ludiques (compétition et rapidité) avec un retour sur les réponses des élèves,
- de proposer des devoirs maison en autonomie. Le délai de 14 jours laisse la possibilité aux élèves de faire le quiz lorsqu'ils se sentent "prêts" à être évalués,
- dans le principe d'une classe inversée, Quizizz permet de vérifier les acquis de la capsule vidéo.

**ATTENTION :** la classe doit être équipée en matériel numérique (tablettes, ordinateurs) ou l'élève avoir accès à un smartphone afin de pouvoir jouer.